

# KICS 한국통신학회

## 온라인 강의 접속 방법

1


## 1. 아래의 행사 링크로 접속 (학회 홈페이지 배너 클릭도 가능)

<https://event.kics.or.kr/556>


## 2. Online 워크샵 로그인 클릭

> 한국통신학회 홈페이지 바로가기 > 행사포털 바로가기


Online 워크샵 로그인



한국통신학회


초대의 말씀 운영위원회 연사 소개 프로그램 발표자료 등록 안내





**위성통신 및 융합서비스 기술 워크숍**  
주최: 한국통신학회 군통신연구회  
주관: 아주대 위성정보 융합 서비스 ICT인력양성 연구센터




**일시**  
2020-12-10 (목)


**장소**  
Online


**참가등록 기간**  
2020-11-25 (수)  
~ 2020-12-10 (목)  
17시


**등록 마감**  
D - 1

**공지사항**

\* 참석확인증 및 영수증 발급안내 2020-11-25  
\* 온라인 접속 안내 2020-12-08

**참가 등록**  
바로가기 >

**프로그램**  
바로가기 >

### 3. Online 워크샵 로그인

- 사전등록 시 메일로 받은 등록번호, 이름, E-mail 입력 후 로그인 버튼 클릭.

등록번호	R0004
한글 이름	박진선
소속명	한국통신학회
연락처	
휴대폰	
Email	<a href="mailto:sec@kics.or.kr">sec@kics.or.kr</a>
워크샵 정보	워크샵등록
결제상태	결제대기
결제수단	무통장 입금
전체금액(원화)	200,000

한국통신학회 홈페이지 바로가기

한국통신학회 홈페이지 바로가기 > 행사포털 바로가기

Online 워크샵 로그인

KICS  
한국통신학회

초대의 말씀 운영위원회 연사 소개 프로그램 발표자료 등록 안내

위성통신 및 융합서비스 기술 워크숍  
로그인

D - 1

홈 > 로그인

행사 등록번호

이름

E-mail

☐ 등록정보 저장

로그인

로그인 안내사항

※ 행사 등록번호는 참가등록 신청 완료 후에 발송되는 참가등록 신청 완료 안내메일에서 확인이 가능합니다.

※ 홈페이지 등록번호 확인방법

1. 회원 : 마이페이지 > 학술행사 참가내역에서 확인 가능

2. 비회원 : 참가등록기간에만 확인 가능하며, 학술행사 > 등록중 행사 > 참가등록확인에서 확인 가능

※ 본 행사와 관련한 모든 자료에 대해 무단 복제 및 촬영, 도용, 2차 수정, 재배포 및 상업적 사용을 금지합니다.


이를 위반할 경우 민·형사상 책임을 부담할 수 있습니다.

#### 4. Online 워크샵 접속

- 워크샵 접속 버튼 클릭

#### 5. 해당 링크로 접속


- ZOOM 접속



한국통신학회

[초대의 말씀](#)
[운영위원회](#)
[연사 소개](#)
[프로그램](#)
[등록 안내](#)


## 위성통신 및 융합서비스 기술 워크숍

주최: 한국통신학회 군통신연구회  
주관: 아주대 위성정보 융합 서비스 ICT 인력양성 연구센터







**일시**  
2020-12-10 (목)




**장소**  
Online 강좌



**Online**  
워크샵 접속



**참가등록 기간**  
2020-11-25 (수)  
~ 2020-12-10 (목)  
17시



**등록 마감**  
D - 0

공지사항

공지사항이 존재하지 않습니다.

**참가 등록**  
바로가기 >

**프로그램**  
바로가기 >

# 4

## 6. ZOOM 접속 방법

- 참석자로 회의에 참여 클릭 ▶ 메일&이름 입력 ▶ 웨비나 참가 클릭 ▶ 완료

zoom

지원 한국어 ▼

zoom

지원 한국어 ▼

회의 호스트인 경우 로그인하여 회의 웨비나 ID 를 시작합니다.

로그인하여 시작

호스트가 아니라면 **참석자로 회의에 참여**하십시오.

Copyright ©2020 Zoom Video Communications, Inc. All rights reserved.  
개인정보 보호정책 및 법적 정책

Zoom

X

내 이메일 및 이름 입력

내 이메일

이름

☒ 이후 회의에서 내 이름 기억

웨비나 참가

취소

시스템 대화상자가 표시되면 Zoom Meetings 열기를 클릭합니다..

Zoom 클라이언트가 설치되어 있으면 회의 시작을(를) 실행하거나 Zoom을 다운로드하여 실행합니다.

Copyright ©2020 Zoom Video Communications, Inc. All rights reserved.  
개인정보 보호정책 및 법적 정책